

Aggiornamento Insegnanti ST Camen



Biofertilità:

Uso della piattaforma e della APP
come utenti e come Insegnanti

Giuseppe Fortini

giuseppe.fortini@gmail.com

SINTOTERMICO
CAMEN



Aderente I.E.E.F. e CIC RNF

Triuggio, 20 novembre 2021

Edizione V1

Indice

Pag. 2

- La piattaforma Biofertilità: la ragion d'essere
- La APP Biofertilità
- Le funzioni per gli utenti e modalità d'uso
- Le funzioni per gli Insegnanti e modalità d'uso
- Conclusioni



Perchè la piattaforma e la APP

Pag. 3

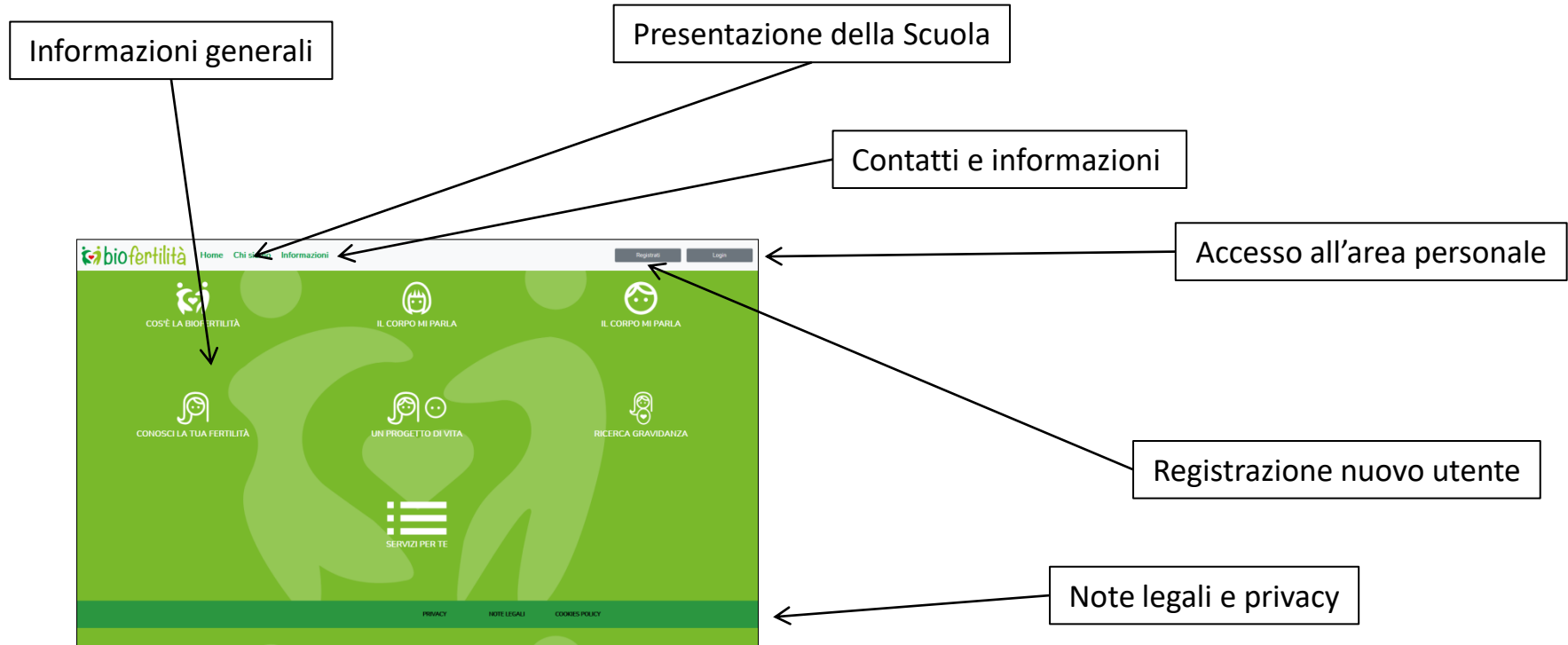
- Per seguire l'evoluzione tecnologica in atto:
 - L'utenza la chiede
 - Tecnologie mature
 - Quantità di popolazione "digitale" adeguata
 - Evidenti vantaggi globali
- Specificità della nostra piattaforma:
 - Forte rilievo dell'interazione utente-insegnante
 - Completezza dell'approccio (tutti i dati giornalieri, tracciamento del percorso di formazione e degli incontri periodici, servizi ausiliari)
 - Facilità d'uso (APP ottimizzata per i dati giornalieri, piattaforma ottimizzata per tutte le altre funzioni)
 - Sicurezza (dati memorizzati online e non sul telefonino, accesso ad APP e piattaforma con credenziali uniche, rispetto pieno della normativa privacy (comunicazioni al Garante).



I servizi per gli Utenti

Visitatore non registrato

Pag. 5



Registrazione

Pag. 6

Registrazione

biofertilità
Registrazione di un nuovo utente

Username (*) Prova utente

Sono una femmina ☒

Data di nascita (*)

E-mail (*)

Password (*)

Conferma password (*)

Cellulare (*)

Carta di identità

Note

(La password deve contenere almeno 6 caratteri, una lettera maiuscola, una lettera minuscola e un numero)

☒ Dichiaro di accettare i [termini di utilizzo](#) e di acconsentire a tutti i trattamenti dei dati personali come descritti nel [documento della privacy](#)

☒ Non sono un robot

I campi contrassegnati da (*) sono obbligatori

Nome utente, email, password: per l'accesso all'area riservata

Maschio/femmina: per ottimizzazioni delle visualizzazioni

Data di nascita, numero di cellulare, Numero di CI (opz): per verifica dell'età (vincolo per Privacy)

Accettazione dei termini legali e della privacy, controllo anti-hacker

Verifica email

biofertilità Approfondimenti Connesso come Prova utente

Non fare logout e non chiudere questa finestra.

Controlla subito la tua email (eventualmente spostata dallo spam a posta arrivata) e conferma cliccando sul link ricevuto.

Verifica il tuo indirizzo mail

Se non hai ricevuto la mail, [Clicca qui per rieffettuare la richiesta.](#)

Attesa abilitazione

biofertilità Dati giornalieri Approfondimenti Connesso come GF prova IBO 2

Sei in attesa di abilitazione da parte del personale di Biofertilità!

Se non lo hai ancora fatto compila ed invia il PDF firmato al nostro indirizzo di posta registrazione@biofertilita.it

dato registrato



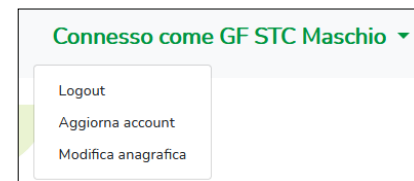
Completamento dei dati utente

Pag. 7



Utente abilitato, ancora
senza dati inseriti

Completare i dati
anagrafici per un
riconoscimento
utente-insegnante
più facile e sicuro



Completare i dati dell'account
(possibilità di aggiungere una
propria foto).
Possibilità di cambio password

Inserimento dei dati giornalieri (utente base)

Pag. 8

biofertilità Dati giornalieri Contattaci Approfondimenti

Nessun dato registrato

Inizia a registrare

Inserimento dati preliminari

Data inizio del ciclo: 11/11/2021

Numero: 1

Note:

Crea ciclo

Ciclo aperto

Cerca un altro ciclo | Dati di apertura

Data: 12/11/2021

Mestruazioni: Seleziona un valore

Rabbia: Seleziona un valore

Paura: Seleziona un valore

Tristezza: Seleziona un valore

Gioia: Seleziona un valore

Sorpresa: Seleziona un valore

Disgusto: Seleziona un valore

Note:

Data apertura del ciclo: 11/11/2021

Mostra 10 registrazioni giornaliere

Data | Mestruazioni

Non hai ancora registrato alcun dato

Memorizzazione dei dati inseriti

Comando di chiusura del ciclo

Inserimento dati di chiusura ciclo

I dati di un ciclo chiuso possono essere modificati solo dall'operatore Biofertilità

Motivazione della chiusura: Seleziona un valore

Data di fine ciclo:

Chiudi ciclo

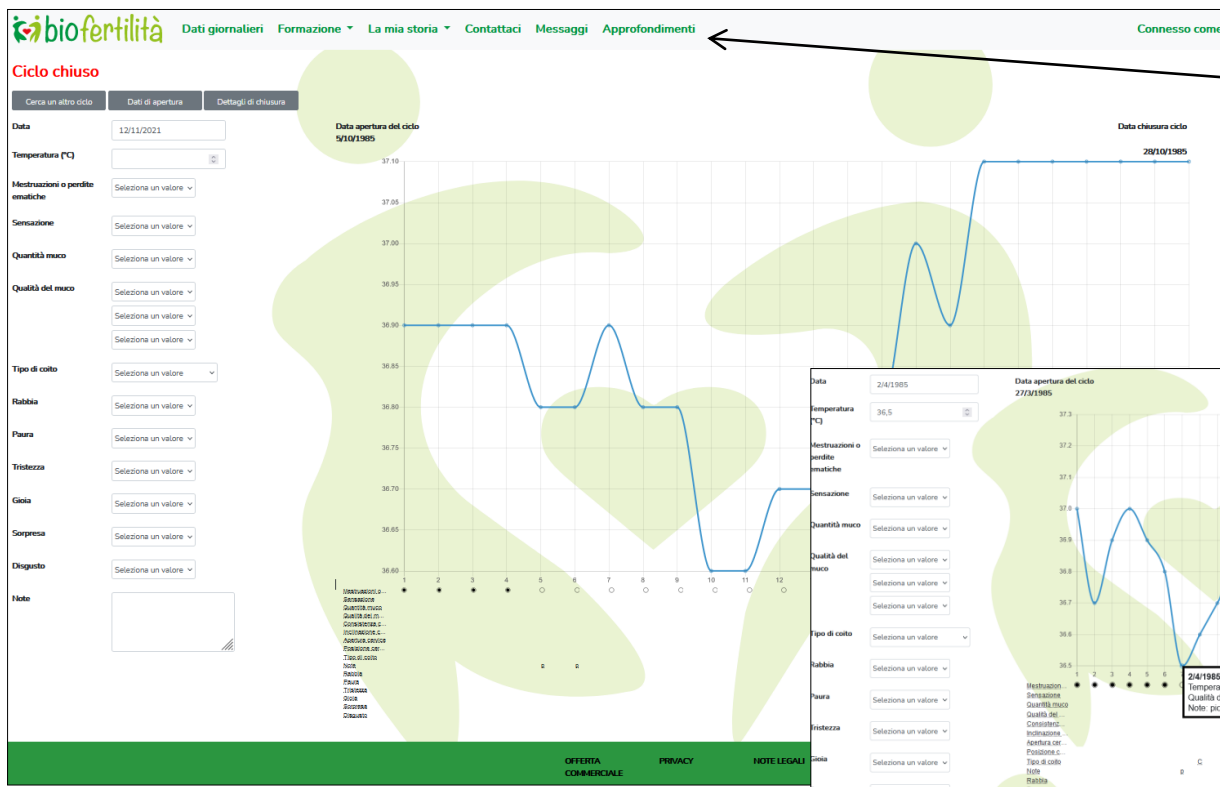
Cancela

Inserisci i dati | Chiudi

Utente base (adolescente, abbonamento gratuito)
solo mestruazioni (anche le loro caratteristiche) e
le emozioni

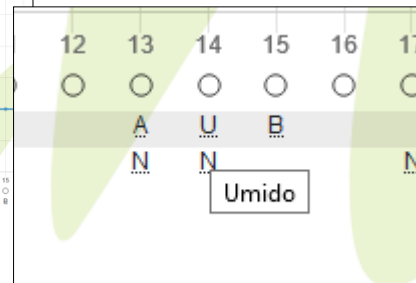
Inserimento dei dati giornalieri (utente oro)

Pag. 9



Istruzioni sulla RNF specifiche per gli utenti oro, più approfondite

(Avendo scelto l'Insegnante)



Inserimento dei dati giornalieri (utente Platino)

Pag. 10

Ciclo chiuso

Cerca un altro ciclo | Dati di apertura | Dettagli di chiusura

Data: 12/11/2021

Numero di poppate diurne (dalle 6:00 alle 22:00): [dropdown]

Intervallo massimo diurno (ore): [dropdown]

Numero di poppate notturne (dalle 22:00 alle 6:00): [dropdown]

Intervallo massimo notturno (ore): [dropdown]

Uso del tiralatte (numero di volte): [dropdown]

Aumento ponderale (almeno una volta a settimana): [dropdown]

Altro: ☐ Soddisfazione allattamento ☐ Supplementazione (frutta, altro)

Problemi: ☐ Ragadi ☐ Scarsità di latte ☐ Ingorgi ☐ Mastite

Data apertura del ciclo: 18/10/2021

Data chiusura ciclo: 19/10/2021

Data del parto: 18-08-2021

Numero di poppate diurne (dalle 6:00 alle 22:00): [dropdown]

Intervallo massimo diurno (ore): [dropdown]

Numero di poppate notturne (dalle 22:00 alle 6:00): [dropdown]

Intervallo massimo notturno (ore): [dropdown]

Uso del tiralatte (numero di volte): [dropdown]

Aumento ponderale (almeno una volta a settimana): [dropdown]

Soddisfazione allattamento: ☐

Supplementazione (frutta, altro): ☐

Ragadi: ☐

Scarsità di latte: ☐

Ingorgi: ☐

Mastite: ☐

Stanchezza: ☐

Depressione: ☐

Mestruazioni o perdite ematiche: ☐


Istruzioni sulla RNF specifiche per gli utenti platino, più approfondite

LAM, premenopausa, cervice, ricerca gravidanza, ecc. ecc.

(Avendo scelto l'Insegnante)

Scelta Insegnante

Pag. 11

Dati giornalieri Formazione ▾ Contattaci Messaggi Approfondimenti

Ciclo aperto

Cerca un altro ciclo

Dati di apertura

Data

12/11/2021

Data apertura del ciclo

9/11/2021

Temperatura (°C)

37.5

Mestruazioni o perdite

Seleziona un valore ▾

37.0

Insegnanti

Protocolli precedenti

Menù per la scelta

Insegnanti

Associa un insegnante

Regione	Nome	Provincia
tutte	tutte	
Piemonte		
Valle d'Aosta		
Lombardia		
Trentino-Alto Adige		
Veneto		
Friuli-Venezia Giulia		
Liguria		
Emilia-Romagna		
Toscana		
Umbria		
Marche		
Lazio		
Abruzzo		
Molise		
Campania		
Puglia		
Basilicata		
Calabria		
Principato		

Lista di Insegnanti

Nome	Regione
di Gennaro Michela	
Fortini Giuseppe	
Del Zoppo Serena	
Messina Agnese	
Insegnante Istituzionale	
Colpani Camilla	

Nuovi Insegnanti che è possibile scegliere (anche per Regione), scelti anche per la facilità di fare consulenze “in presenza”

Insegnanti già scelti



Scambio messaggi con l'Insegnante

Pag. 12

The screenshot displays the 'biofertilità' website interface. At the top, a navigation bar includes 'Dati giornalieri', 'Formazione', 'Contattaci', 'Messaggi', and 'Approfondimenti'. The 'Messaggi' menu is highlighted. On the left, a 'Ciclo aperto' section contains input fields for 'Data' (12/11/2021), 'Temperatura (°C)', and 'Mestruazioni o perdite'. A 'Data aperta' field shows 9/11/2021. A 'Messaggi' sidebar lists selected teachers: 'Insegnanti', 'Michela di Gennaro', 'Giuseppe Fortini', 'Serena Del Zoppo', 'Agnese Messina', 'Istituzionale Insegnante', and 'Camilla Colpani'. The main 'Chat' area shows a conversation with 'Giuseppe Fortini' and a message 'Bene, sono contento'. A 'Messaggi' dropdown menu is open, showing the same list of teachers, with a red notification badge on 'Istituzionale Insegnante'. The right side of the chat area shows a list of messages with status indicators like 'Saluti', 'Prova da App', 'Ancora', 'Prova a vedere Dopo l'ente', 'Ok', 'Bene bene', 'caro insegnante ti voglio bene', and 'tffgkydyk'. Annotations with arrows point to various elements: 'Menù per la scelta' points to the 'Approfondimenti' menu; 'Elenco Insegnanti scelti. Insegnante selezionato x scambio messaggi' points to the 'Insegnanti' list in the sidebar; 'Messaggi inviati e ricevuti' points to the chat messages; 'Messaggio da inviare' points to the input field at the bottom of the chat; and 'Segnalino presenza nuovi messaggi' points to the red notification badge on the dropdown menu.

biofertilità Dati giornalieri Formazione Contattaci Messaggi Approfondimenti

Menù per la scelta

Ciclo aperto

Cerca un altro ciclo Dati di apertura

Data 12/11/2021 Data aperta 9/11/2021

Temperatura (°C)

Mestruazioni o perdite Seleziona un valore

Messaggi

Insegnanti

Michela di Gennaro

Giuseppe Fortini

Serena Del Zoppo

Agnese Messina

Istituzionale Insegnante

Camilla Colpani

Chat

Bene, sono contento

anch'io

cghhsh

Insegnanti

Michela di Gennaro

Giuseppe Fortini

Serena Del Zoppo

Agnese Messina

Istituzionale Insegnante

Camilla Colpani

Segnalino presenza nuovi messaggi

Saluti

Prova da App

Ancora

Prova a vedere Dopo l'ente

Ok

Bene bene

caro insegnante ti voglio bene

tffgkydyk

Messaggi inviati e ricevuti

Messaggio da inviare

Elenco Insegnanti scelti. Insegnante selezionato x scambio messaggi

La storia della donna e della coppia

Pag. 13

The screenshot displays the 'biofertilità' website interface. The top navigation bar includes links for 'Dati giornalieri', 'Formazione', 'La nostra storia' (highlighted with a black circle), 'Contattaci', 'Messaggi', 'Approfondimenti', and 'Conne'. Below the navigation bar, the 'Ciclo aperto' section is visible. The main content area is divided into several sections:

- Anamnesi di Femmina Prova**
 - Anamnesi generale**

Peso (kg)	70	Altezza (cm)	165
Consumo quotidiano bevande alcoliche	Fino a mezzo litro al giorno	Consumo bevande superalcoliche	No
Utilizzo attuale di stupefacenti		Utilizzo passato di stupefacenti	
 - Fase della vita**
 - Età del menarca: 13
 - In premenopausa: ☐
 - La mia storia ginecologica**
 - Lunghezza tipica del ciclo (giorni):
 - Lunghezza minima del ciclo (giorni):
 - Lunghezza massima del ciclo (giorni):
 - In amenorrea (mestruazioni assenti da più di 2 mesi) segnare data di ultima mestruazione:
 - Utilizzo della pillola**
 - Utilizzo pillola a scopo terapeutico:
 - per quale motivo:
 - No: ☐
 - Ricerca gravidanza**
 - Numero di mesi di ricerca gravidanza:
 - È ricorso a induzione di ovulazione con trattamenti farmacologici? (specificare quali):
 - Interventi**
 - Ha subito altri interventi chirurgici addominali? Se sì quali?
- Aggiorna informazioni partner**
 - Informazioni sulla coppia**
 - Data matrimonio:
 - Data inizio convivenza:
 - Anagrafica partner**
 - Nome:
 - Sesso: ☒ Maschio ☐ Femmina
 - Data di nascita:
 - Note:
 -

A text box at the bottom left states: "La prima volta l'anamnesi è compilata dall'Utente; le volte successive viene aggiornata dall'Insegnante, durante i Follow-up."



Valorizzazione del lavoro degli Insegnanti

Pag. 14

biofertilità Dati giornalieri Formazione ▼ La nostra storia ▼ Contattaci Mes

Home / Informazioni account

Modifica informazioni account

Username:

Email:

Livello profilo

Tipologia di profilo attiva Platino

Data scadenza 31/12/2021

Storia ordini amministrative

Crea ordine

Storico ordini

OFFERTA COMMERCIALE

Accesso ai servizi ausiliari

Descrizione dei servizi ausiliari

Offerta di servizi

Cliccando qui

Cliccando su "Invia Ordine" viene inviata una email alla Scuola e all'utente con tutti i dati per procedere al pagamento.

Crea ordine

Nome	Descrizione	Prezzo	Quantità
Abbonamento Oro	Abbonamento Oro per 12 mesi	10.00 €	<input type="text"/>
Abbonamento Platino	Abbonamento Platino per 12 mesi	15.00 €	<input type="text"/>
Formazione sulla Biofertilità	Corso base personale col tuo Insegnante, per cicli normali, comprende l'abbonamento Platino per 1 anno.	150.00 €	<input type="text"/>
Formazione Biofertilità - Premenopausa	Addendum al corso base.	50.00 €	<input type="text"/>
Formazione Biofertilità - Allattamento	Addendum al Corso base.	50.00 €	<input type="text"/>
Formazione Biofertilità - Ricerca gravidanza	Formazione specifica - comprende 1 anno di abbonamenti Platino.	180.00 €	<input type="text"/>
Formazione Biofertilità - post pillola	Addendum al corso base.	50.00 €	<input type="text"/>
Formazione Biofertilità - Conoscenza di sé	Formazione specifica.	100.00 €	<input type="text"/>
Formazione Biofertilità - Pubertà	Corso con il tuo Insegnante per la conoscenza del periodo della pubertà.	50.00 €	<input type="text"/>
Libro "Allattamento e ritorno della fertilità"	Come allattare al seno, come regolare la fertilità durante l'allattamento. 120 pagine a colori, 10€ + 3€ di spese postali.	10.00 €	<input type="text"/>
Sostienici	Donazione	10.00 €	<input type="text"/>
Opuscolo Biofertilità	Opuscolo di presentazione della biofertilità, di 24 pagine a colori, 16,5x11cm,	1.00 €	<input type="text"/>

Dettagli

Prezzo totale



Nome	Descrizione	Prezzo	Quantità
Abbonamento Oro	Abbonamento Oro per 12 mesi	10.00 €	<input type="text"/>
Abbonamento Platino	Abbonamento Platino per 12 mesi	15.00 €	<input type="text"/>
Formazione sulla Biofertilità	Corso base personale col tuo Insegnante, per cicli normali, comprende l'abbonamento Platino per 1 anno.	150.00 €	<input type="text"/>
Formazione Biofertilità - Premenopausa	Addendum al corso base.	50.00 €	<input type="text"/>
Formazione Biofertilità - Allattamento	Addendum al Corso base.	50.00 €	<input type="text"/>
Formazione Biofertilità - Ricerca gravidanza	Formazione specifica - comprende 1 anno di abbonamenti Platino.	180.00 €	<input type="text"/>
Formazione Biofertilità - post pillola	Addendum al corso base.	50.00 €	<input type="text"/>
Formazione Biofertilità - Conoscenza di sè	Formazione specifica.	100.00 €	<input type="text"/>
Formazione Biofertilità - Pubertà	Corso con il tuo Insegnante per la conoscenza del periodo della pubertà.	50.00 €	<input type="text"/>
Libro "Allattamento e ritorno della fertilità"	Come allattare al seno, come regolare la fertilità durante l'allattamento. 120 pagine a colori, 10€ + 3€ di spese postali.	10.00 €	<input type="text"/>
Sostienici	Donazione	10.00 €	<input type="text"/>
Opuscolo Biofertilità	Opuscolo di presentazione della biofertilità, di 24 pagine a colori, 16,5x11cm,	1.00 €	<input type="text"/>
Abbonamento Follow-up base	Abbonamento biennale per follow-up base e contatti diretti con l'Insegnante	20.00 €	<input type="text"/>
Follow-up	Follow-up per analisi generale della propria situazione	50.00 €	<input type="text"/>

Servizi

Pag. 15

Abbonamenti annuali oro e platino (con possibilità di abbonamenti pluriennali)

Percorso di formazione per gli Utenti (percorso base + addendum specifici)


Pubblicazioni

Possibilità di sostenere la Scuola


Follow-up, in abbonamento o estemporanei

La APP 1/4

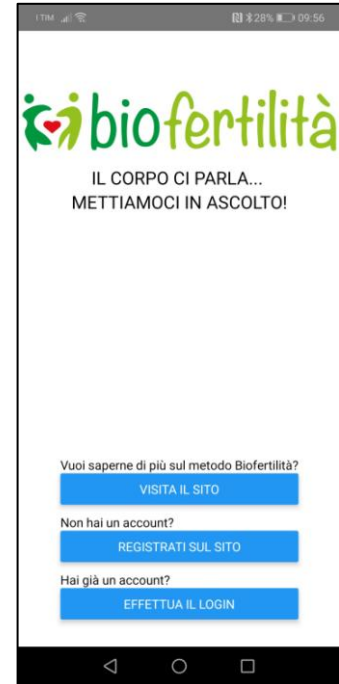

Pag. 16



Andare su Play Store




Cercare “Biofertilità”, scaricarlo, installarlo ed eseguirlo

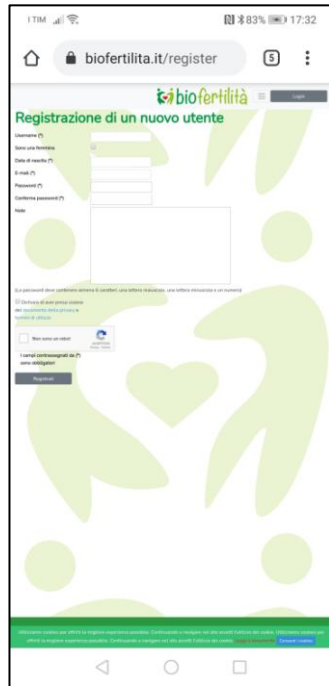


La APP 2/4

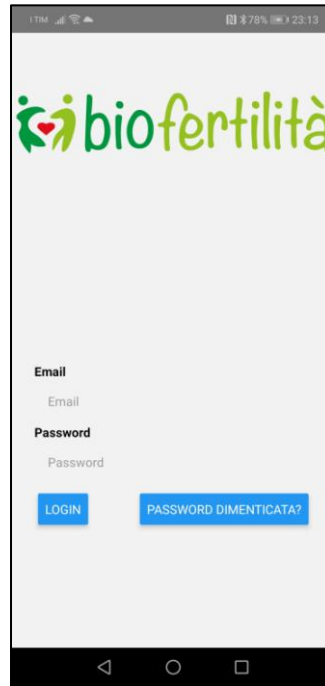
Pag. 17



Visitare la
piattaforma



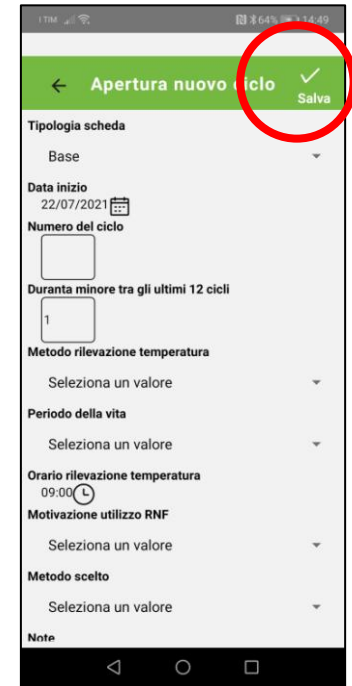
Registrarsi



Login (solo la prima
volta che si apre)

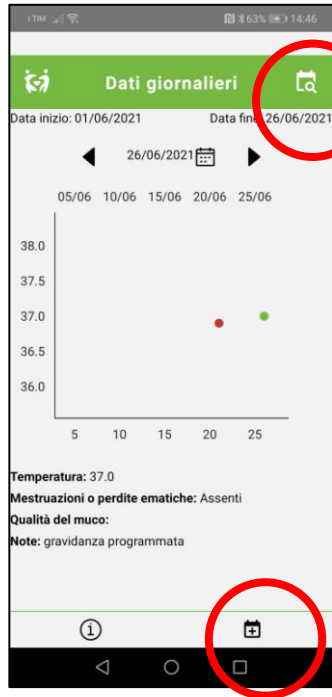


Aprire un nuovo ciclo

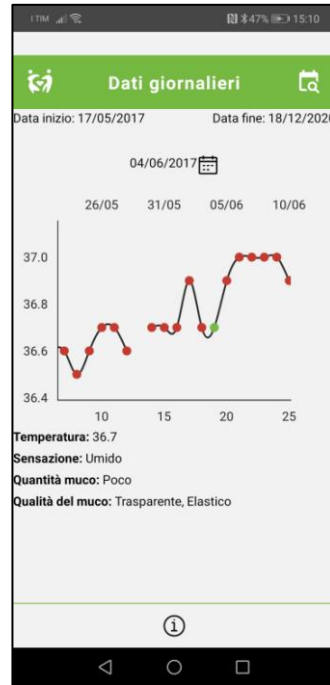


La APP 3/4

Pag. 18



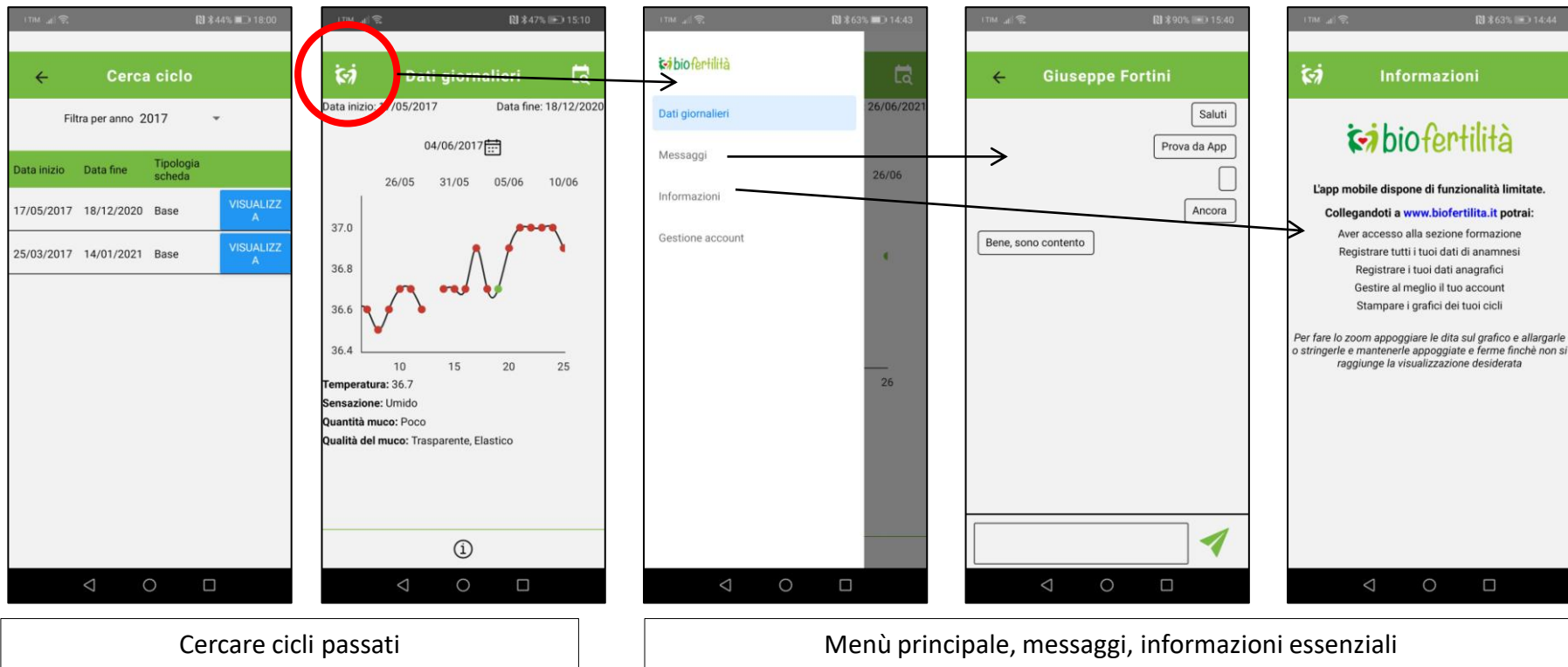
Inserire dati giornalieri



Visualizzare giorni e cicli

La APP 4/4

Pag. 19





I servizi per gli Insegnanti

Registrarsi come Insegnanti

Pag. 21


- 1) Registrarsi come normali utenti
- 2) Compilare tutti i dati previsti nell'anagrafica
- 3) Chiedere alla Scuola di essere abilitati come insegnanti sulla piattaforma Biofertilità (anche limitatamente rispetto ad alcune specificità come cicli irregolari, allattamento post partum, post pillola, ...)
- 4) La Scuola, fatte le verifiche necessarie, darà l'abilitazione (Crediti Formativi adeguati)

“Connessioni”

- 1) Ad ogni Insegnante la Scuola assegnerà un supervisore (tutor) di riferimento
- 2) Ogni utente (oro e platino) dovrà scegliere un Insegnante
- 3) Ad ogni Utente Base che lo richiede la Scuola potrà decidere di assegnare un Insegnante per farne apprezzare l'utilità

Lista utenti

Pag. 23

Messaggi ApprofondimentiConnesso come Insegnante

Insegnante

Utente

Insegnante

Home

Messaggi ApprofondimentiConnesso come Insegnante

Home

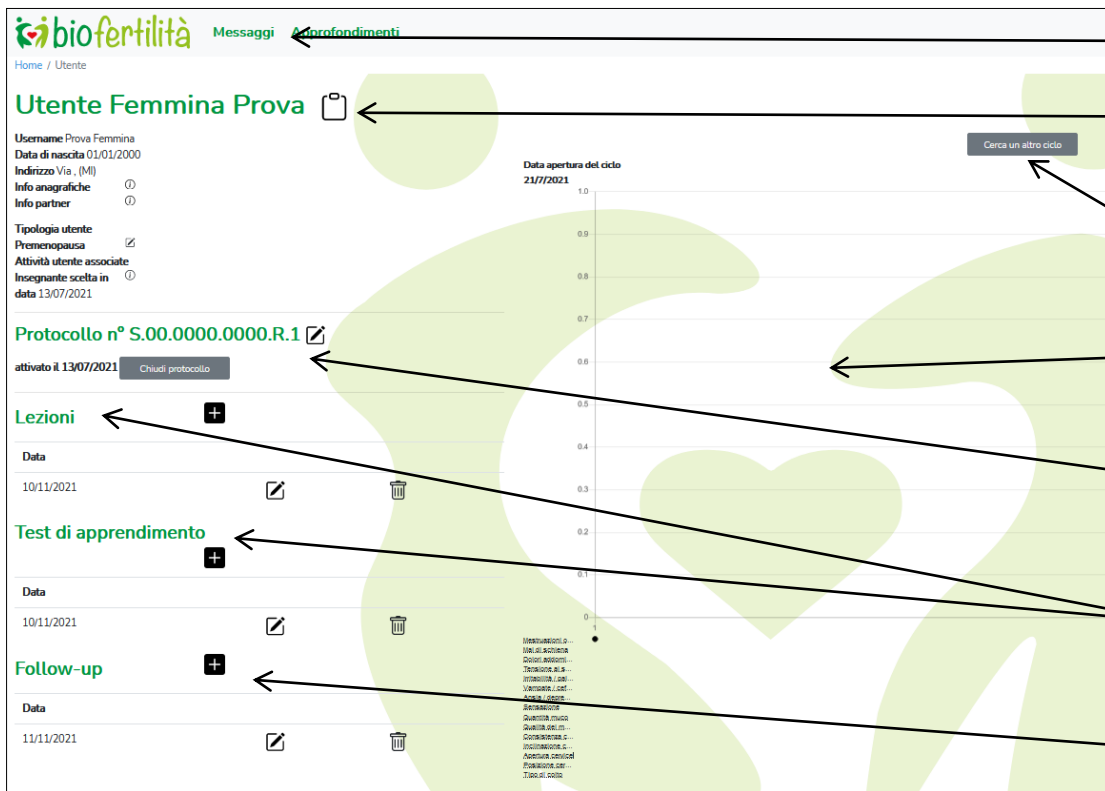
Lista studenti

Nome utente	Numero di protocollo	Stato del protocollo	Visualizza dettagli
udine 1 donna (Udine1)	C.07.0027.0001R.1	Protocollo aperto	
generale Supervisore (Supervisore)	12	Protocollo aperto	
(Udine2)	13	Protocollo aperto	
Femmina Prova (Prova Femmina)	S.00.0000.0000.R.1	Protocollo aperto	
Giuseppe Oro Tiscali (GF Tiscali)	9	Protocollo chiuso	
(Udine3)	17	Protocollo aperto	



Utente in esame

Pag. 24



Messaggi

Anamnesi

Ricerca cicli passati

Dati del ciclo in corso
(in questo caso ancora senza dati)

Numero di Protocollo e chiusura
protocollo

Percorso di insegnamento
(lezioni, valutazione dell'apprendimento,
dichiarazione di autonomia)

Follow-up

Dati dell'Utente in esame

Pag. 25

Utente Femminile

Username Prova Femmina

Data di nascita 01/01/2000

Indirizzo Via , (MI)

Info anagrafiche ⓘ

Info partner ⓘ

Tipologia utente

Premenopausa ✎

Attività utente associate

Insegnante scelta in ⓘ

data 13/07/2021

Dati e possibili visualizzazioni:

Nome (o username) e data di nascita

Anagrafica e partner

Tipologia di utente/scheda (*)

Abbonamenti; acquisti insegnamento e follow-up, acquisti pubblicazioni, ecc.

Data della scelta Insegnante

Percorso di insegnamento

Pag. 26

The screenshot shows a web form titled 'Lezioni' (Lessons) with a sidebar on the left and a main content area. The sidebar contains a '+', a 'Data' field with the value '10/11/2021', an edit icon, and a delete icon. The main content area includes a 'Data' field, a 'Presenti all'incontro' section with 'Maschio' and 'Femmina' checkboxes, a 'La coppia racconta la sua esperienza' text area, and several dropdown menus for recording data. A 'Note dell'insegnante' text area and a 'Salva' button are at the bottom. Annotations with arrows point to various elements: a '+' icon for registering a new encounter, a delete icon for viewing previous encounters, a green box for the 'Dossier Fertilità' (Fertility Dossier), a dropdown menu for recording data, the 'Note dell'insegnante' field, and the 'Salva' button for saving the encounter.

Lezioni

+

Data

10/11/2021

✎

🗑️

Data

Presenti all'incontro

☐ Maschio ☐ Femmina

La coppia racconta la sua esperienza

I dati giornalieri sono stati correttamente raccolti?

Seleziona un valore ▼

La temperatura basale è stata correttamente registrata ed interpretata?

Seleziona un valore ▼

Il muco è stato correttamente registrato ed interpretato?

Seleziona un valore ▼

Se prevista, la registrazione ed interpretazione del collo dell'utero è avvenuta correttamente?

Seleziona un valore ▼

Le regole sono state comprese ed applicate in modo opportuno?

Seleziona un valore ▼

Note dell'insegnante

Salva

Per registrare un nuovo incontro

Per vedere gli incontri precedenti

Come il Dossier Fertilità

Data, presenze, annotazioni, spunta delle attività (per non dimenticarsi)

Note dell'Insegnante

Salvataggio dell'incontro

Visualizzazione e analisi di un ciclo chiuso

Pag. 27

Cerca un altro ciclo

Cercare il ciclo desiderato

Seleziona un ciclo

Elenco dei cicli

Data apertura del ciclo	Data chiusura ciclo	Tipologia scheda
01/01/2021	31/01/2021	Limitato
05/06/2021	19/07/2021 (Deleted)	Limitato
01/07/2021	20/07/2021	Base
01/06/2021	30/06/2021	Base
01/05/2021	20/07/2021 (Deleted)	Base
21/07/2021		Premenopausa

Chiudi

Il ciclo mestruale è stato chiuso il giorno 30/06/2021

Ciclo mestruale aperto il 01/06/2021

Dati di apertura

Dati di chiusura / analisi del ciclo

Visualizzazione

Sceglierlo

Dettagli di chiusura

Dati di apertura

Data apertura del ciclo
1/6/2021

36.60

Algoritmo di calcolo della RNF

Anno: 2021
Mese: 06
Giorno: 01

Retinale ☐
Temperatura basale ☐
Vaginale ☐
Orale ☐

Or di rilevazione: _____
Durata del ciclo più breve degli ultimi 12: _____ giorni

Motivo di utilizzo della RNF:

- ☐ Evitare la gravidanza
- ☐ Instancare la gravidanza
- ☐ Ricerca gravidanza
- ☐ Altro

Metodo adottato:

- ☐ ST-Camen più restrittivo
- ☐ ST-Camen meno restrittivo
- ☐ ST-Camen ricerca gravidanza
- ☐ Altro

Metastudio e nomenclatura analfitica

Dati di apertura di un ciclo chiuso

Pag. 28

Dati di apertura

Aggiorna le informazioni di apertura

Data inizio del ciclo: 01/06/2021

Numero: 7

Lunghezza (giorni) del ciclo più corto dell'ultimo anno: 19

Sito rilevazione temperatura: Rettale

Periodo della vita: Età fertile

Orario di rivelazione temperatura: 07:00

Motivo di utilizzo della RNF: Evitare la gravidanza

Metodo scelto: ST-Camen più restrittivo

Note:

Aggiorna dati apertura

Visualizzazione e modifica
(con attenzione!) dei dati

Come la scheda
cartacea!

Adornato LEEF e CICRNF

Anno	Mese	Giorno
Temperatura Basale:		
Rettale		<input type="checkbox"/>
Vaginale		<input type="checkbox"/>
Orale		<input type="checkbox"/>
Ora di rilevazione:		
Durata del ciclo più breve degli ultimi 12:		
Motivo di utilizzo della RNF:		
<input type="checkbox"/> evitare la gravidanza		
<input type="checkbox"/> distanziare le gravidanze		
<input type="checkbox"/> ricerca gravidanza		
<input type="checkbox"/> studio		
<input type="checkbox"/> altro		
Metodo adottato		
<input type="checkbox"/> ST-Camen più restrittivo		
<input type="checkbox"/> ST-Camen meno restrittivo		
<input type="checkbox"/> ST-Camen ricerca gravidanza		
<input type="checkbox"/> Altro		
Mestruazione o perdite ematiche		

Cristoforo 3-5 - 20144 Milano - info@camen.org - www.camen.org

Dati di chiusura di un ciclo chiuso

Pag. 29

Analisi del ciclo

Dettagli di chiusura

Aggiorna dati chiusura

Motivazione della chiusura

Data di fine ciclo

Ciclo ovulatorio

Ciclo con concepimento

Ultimo giorno sterile (prima parte)

Ultimo giorno sterile (seconda parte)

Giorno rialzo termico

Ciclo TMP

Ciclo breve tipico

Ciclo con problemi

Ciclo lungo tipico

Copertura reale

Differenza reale

Differenza tipica

Fertile meno tipico

Fertile molto reale

Fertile più tipico

Lunghezza reale

Note

Aggiorna dati chiusura

Dati tipici della donna e dati del ciclo in esame:

Lunghezza del ciclo

Linea di copertura

Giorno del picco

Giorno del rialzo termico

Ultimo giorno sterile (pre ov. con le 2 modalità,)

Giorno di fine della fase fertile (con le 2 modalità, post ov.)

Giorno di inizio della massima fertilità

Ciclo + breve e + lungo degli ultimi 12 e differenza massima

Ciclo con concepimento, con rapporti, con problemi, con altri mezzi contracc.

Note

Conclusioni

Pag. 30

- Digitalizzazione della scheda
- Digitalizzazione del Dossier Fertilità
- Promozione dei contatti utente-Insegnante
- Valorizzazione dell'attività di insegnamento

Mi sono già dimenticato tutto!!

Pag. 31

Andare su YouTube e cercare “**Biofertilità Camen**”,
si troveranno i video tutorial per gli utenti e per gli insegnanti!
13 video, 2 ore totali (e un video vale più di 100 pagine scritte)!

- Guardate i video tutorial (tutti, cominciando da quelli degli utenti)
- Registratevi
- Usate la piattaforma come utenti (anche registrando vostre vecchie schede)
- Invitate i vostri utenti a registrarsi ed usarla
- Navigate sulla piattaforma provando tutte le funzioni
- Dedicateci tempo di addestramento; leggendo bene tutte le scritte, si capiscono molte cose (è più facile usarla che spiegarla!)
- ... e, quando serve, chiedete aiuto!

Mi sono già dimenticato tutto!!

Pag. 32

Introduzione - <https://youtu.be/NTSuRcpQWZM>

Come cominciare - Servizi utente non registrato - <https://youtu.be/i559BhEyH5o>

Registrazione utente - <https://youtu.be/PF88a1s1fRs>

Inserimento dati giornalieri utente base - <https://youtu.be/nH5jda7bDFY>

Passare da utente Base a oro e platino - <https://youtu.be/ETKWJuTpp4g>

Altri servizi utente base - <https://youtu.be/969oD3mmvH0>

Servizi aggiuntivi utente oro - <https://youtu.be/LIfcpJINsPQ>

Servizi aggiuntivi utente platino - <https://youtu.be/3fer6IUzplY>

APP - <https://youtu.be/kICjKVAHDJw>

Attivarsi come Insegnanti <https://youtu.be/Z3lm1zJRk6Y>

Come gli insegnanti supportano gli utenti <https://youtu.be/t6U3ztdHS7s>

Come l'Insegnante istruisce le coppie <https://youtu.be/32Utg-s9EL0>

Il Follow up <https://youtu.be/uEwMskZKNnM>

SINTOTERMICO
CAMEN



Aderente I.E.E.F. e CIC RNF



www.biofertilita.it

www.camen.org

info@camen.org